

健検CBT 一般受検 申込手順

(2023年 8月20日)

ご不明な点がございましたら、

健検CBTサポートセンター

03-6746-9755

平日9:00～17:00（土日祝祭日はお休み）

※開催期間は検定回毎にとなります。

※参考資料については

日本健康生活推進協会 事務局 <https://kenken.or.jp/inquiry/index>

営業時間：10:00～17:00（土・日・祝日・年末年始・夏期休暇を除く）

PART10 試験申し込み

初回利用時に、受検者各自 個人情報を登録いただき、永続的に利用するIDを取得していただきます。



<https://kenken.or.jp/login>

ログインメニュー

会員登録がお済みでない方メニュー

<https://kenken.or.jp/user/register>

団体受検/紹介受検の場合は、必ず**団体コード**を記入してください。

登録完了時に画面上とシステムで自動発番したメール（inquiry@kenken.or.jp）で、IDとパスワードを連絡します。上記発信元からのメールを受け取れるようにしてください。



健検会員のID/PWでログインしていると①がマイページと表記されています。確認してください。

目次 [表示する]

健検CBT 第17回検定の概要

第16回試験のスケジュールはこちら

試験実施日	2023年3月1日(水)～2023年3月20日(月)
試験会場(予定)	全国47都道府県のCBT試験会場(予定)
申し込み期間(個人)	2023年1月16日(月)～2023年2月28日(火)
試験時間	開始時間はCBT予約画面でご希望の開始時間を選択してください 健康マスター 50分 ※3択一方式 健康マスター・エキスパート 60分 ※4択一方式
受験確認書	申し込み完了後にメールで随時発行 ※予約状況はマイページのCBT申込確認ボタンで予約確認より確認いただけます
合否マイページUP	2023年3月31日(金) 正午
成績票マイページUP	2023年3月31日(金) ※PDFにて受検者個人のマイページに表示します
健検CBTに関する問い合わせ	健検CBTサポートセンター 03-6746-9755 平日9:00～17:00(土日祝祭日は休み) ※開催期間は検定回毎に異なります。

※第17回検定より、これまでの「健康マスター・ベーシック」は「健康マスター」に改称、「健康マスター・エキスパート」の2コースとなります。
※第16回検定までの受験票郵送は、健検CBTでは行いません。
※第16回検定までの成績票(結果通知)郵送は、健検CBTでは行いません。
※健検CBTでは、試験会場と受験日時を申込者が選択できます。会場/日時には限りがありますので、早めの予約をお勧めします。予約変更は試験日3日前まで可能です。
※お客様都合によるお申込み後のキャンセルおよび返金はお受けしておりません。予めご了承ください。



②共通メニュー「受験申込」ボタンを押す

健検CBT 第〇〇回検定の概要

検定の概要ページを開き

③「購入ページへ進む」ボタンを押してください



④健検CBT受検規約を確認して申し込むボタンを押す

CBT試験の申込手順①

健検 健康寿命は、のばせる。

サイト内検索 お問い合わせ マイページ 資格更新 受験申込

健検を知る 受験生の皆様へ 認定者の皆様へ 最新情報 よくあるご質問 協会概要

日本健康マスター検定

申込試験選択

試験科目を選択してください。

第16回ベーシック

申込をする

自らの健康づくり、健康寿命を伸ばすために必要な、生活習慣改善のための正しい健康知識・ノウハウを習得し、基本的な健康リテラシーを身につける。

開催 一般社団法人 日本健康生活推進協会

注意事項

- ・特定商取引法に基づく表示はこちら (https://kenken.or.jp/tokushoho)
- ・お支払いは、クレジットカード (VISA・MASTER・JCB・AMEX) 一括払いならびに、コンビニ店頭支払い (セブンイレブン・ローソン・ファミリーマート・ミニストップ・デイリーヤマザキ・セイコーマート) のみとなります。
- ・コンビニの支払い期限は、申込日を過ぎ4日間となります。
- ・コンビニの支払い期限内に、お支払いがない場合には、自動的にお申し込みはキャンセルとなりますので、あらためてお申し込みください。
- ・決済代行は日本通信販売株式会社に委託しています。
- ・決済システムはGMOペイメントゲートウェイ株式会社が提供するサービスを利用しております。
- ・コンビニ決済方法の案内は、GMOペイメントゲートウェイ株式会社よりメールで連絡されます。 system@01.mtl-pay.com からメールが受信できるように事前に確認をお願いします。
- ・申し込み後の方で注文履歴をご確認の場合は右のお名前が表示されているボタンから確認いただけます。(お申し込み完了後、情報の反映に15分程度かかる場合がございます。)
- ・お申し込み後のお客様都合でのキャンセルはお受けできません。予めご了承ください。

健康マスター検定協会 健検を知る 受験生とは コースと学習 受験料 過去の問題 受験生の皆様へ 公式テキスト 公式教材 認定者の皆様へ 検定の費用について 認定バッチ

試験科目選択

「健検CBT受験規約に同意して受験を申し込む」ボタンをクリック

「申込試験選択」画面で受験する試験コースを選択

【〇〇〇〇限定】に所属団体名が記載されていることと説明内容を確認

※0円決済の場合も同様に所属団体名と説明内容を確認

健検 健康寿命は、のばせる。

マイページ お問い合わせ

受験科目選択

健検 大部選

試験科目 第16回健検CBT 健康マスター

注意事項を確認して次へ

【受験規約について】
支払い方法は、クレジットカード、コンビニ、ペイジー、受験チケットから選択いただけます。
・クレジットカード：一括払いのみとなります。
・コンビニ、ペイジー：お申し込み後、3日以内に支払いを行ってください。
3日以内に支払いがない場合は、自動的にキャンセルとなります。
その場合、再度お申し込みを行ってください。
ゆうちょ銀行で現金にてペイジーのお支払いをされる場合には、手数料110円をお客様のご負担となります。
・受験チケット：宛先が受験チケットをお持ちの方のみご利用いただけます。
・お申し込みの途中でブラウザを閉じてしまった場合には、1時間以上の時間を空けてから再度申し込みください。
・「健康マスター」「健康マスター・エキスパート」の2種類の受験を希望される方は、各一回ずつお申し込みください。
【受験期間】
今回の受験期間は、2023年7月1日～2023年7月20日です。この期間内で会場を確保してください。

注意事項を確認して次へ

Copyright © NIPPON TSUSHINGI CO., LTD. All rights reserved.

表示されている試験科目（自身が選択した健康マスター／健康マスター・エキスパートのいずれか）が表示されていることを確認

「受験科目選択」画面で、
(1)「試験科目（健康マスター／健康マスター・エキスパート）」で自身が受験する科目が選択されていることを確認
(2)注意事項を確認して、「注意事項を確認して次へ」ボタンをクリック

健検 健康寿命は、のばせる。

マイページ お問い合わせ

試験会場の予約

試験科目 第16回健検CBT 健康マスター

都道府県 東京都

予約可能日検索

戻る

Copyright © NIPPON TSUSHINGI CO., LTD. All rights reserved.

希望する「都道府県」を選択

「試験会場の予約」画面で、受験を希望する都道府県を選択して「予約可能日検索」ボタンをクリック

CBT試験の申込手順②

健検 健康寿命は、のばせる。 マイページ お問い合わせ

試験会場の予約

試験名 第18回健検CBT 健康マスター
都道府県 東京都

予約可能日検索

カレンダーにボタンのある日付が予約可能日です。
ご希望の日付を選択してください。当日受検可能な会場が下に表示されます。

2023-05 2023-06 2023-07 2023-08

戻る

Copyright © NIPPON TSUSHINSHE CO., LTD. All rights reserved.

表示されたカレンダーから
「受検を希望する日程」をクリック

健検 健康寿命は、のばせる。 マイページ お問い合わせ

試験会場の予約

試験名 第18回健検CBT 健康マスター
都道府県 東京都

予約可能日検索

カレンダーにボタンのある日付が予約可能日です。
ご希望の日付を選択してください。当日受検可能な会場が下に表示されます。

2023-05 2023-06 2023-07 2023-08

試験会場・開始時間選択

受検会場名	試験開始時間	
〇〇〇〇試験会場	2023-07-01 09:00	次へ
テストセンター〇〇〇〇	2023-07-01 08:00	次へ

戻る

Copyright © NIPPON TSUSHINSHE CO., LTD. All rights reserved.

受検を希望する会場の
「試験開始時間」を選択

受検を希望する会場の試験開始時間
をプルダウンメニューより選択し、
「次へ」ボタンをクリック

健検 健康寿命は、のばせる。 マイページ お問い合わせ ログアウト

予約確認

試験日	2023-07-01
試験開始時間	10:00
会場名	テストセンター〇〇〇〇 千代田区1-1 センタービル5F
試験名	健康マスター・エクスパート
受験料	6600円

※日中の連絡先が登録電話番号と異なる場合は必ず訂正してください。
※ハイツは入力しないでください

連絡先電話番号入力 09012345678

戻る 次へ

Copyright © NIPPON TSUSHINSHE CO., LTD. All rights reserved.

「予約内容」を確認

「予約確認」画面で、表示された予約内容を確認してOKであれば「次へ」ボタンをクリック

※OKでない場合は「戻る」ボタンをクリックして該当部分を修正してください

※0円決済の場合は、予約確認後に支払い方法の選択は表示されず、「申し込み完了画面」(P29)に移行します。

CBT試験の申込手順③

健検 健康寿命は、のばせる。 マイページ お問い合わせ ログアウト

支払い方法 : 選択

支払い方法を選択してください。

受検チケット
クレジットカード・コンビニ・ページー

※画面の指示に従って予約完了画面まで手続きを行ってください。

Copyright © NIPPON TSUBUKINGSHI CO., LTD. All rights reserved.

「支払い方法」を選択

「支払い方法選択」画面で、自身が利用する「クレジットカード・コンビニ・ページー」をクリック



健検 健康寿命は、のばせる。 マイページ お問い合わせ ログアウト

申込内容の確認

試験科目	健康マスター・エキスパート
氏名	横尾 太郎
氏名(カナ)	ケンテイ タロウ
電話番号	0312345678
メールアドレス	tyo@ts.net
決済金額	9,900円(税込)

決済実行

マイページへ戻る

Copyright © NIPPON TSUBUKINGSHI CO., LTD. All rights reserved.

以降は決済ベンダーのベリトラ
ンスサーバーに移行するので、
次ページ以降に表示された内容
に従って決済を進めてください

CBT試験の申込手順④

決済代行会社ベリトランスの画面にて、支払い方法の選択として、クレジットカード、コンビニ、ペイジーから選択いただきます。

支払方法選択画面

■お支払方法選択

ご利用可能な決済方法

クレジットカード、コンビニ、ペイジー

お支払方法を選択して下さい

☐ クレジットカード決済

VISA

MasterCard

JCB

Amex

Diners Club

決済に進む

☐ コンビニ決済

ご利用のコンビニエンスストアを選択して下さい

セブンイレブン

ローソン

セイヨウマート

☐ ファミリーマート

ファミリーマート

☐ ミニストップ

ミニストップ

☐ デイリーヤマザキ

24aily

決済に進む

☐ ペイジー決済

payeasy

ご利用の決済方式を選択して下さい

☐ ATMでお支払い
☐ ネットバンク決済でお支払い

ATMはペイジーの扱いなので通いません。決済方法の変更はできませんのでご注意ください。

決済に進む

Copyright © NIPPON TSUSHIKINSHI CO. LTD. All rights reserved.

コンビニ支払い（セブンイレブ
ンを選択）の場合
8ページへ

ページ支払い（ATMまたはインターネットバンキング）の場合

9ページへ


クレジットカード選択画面

健康マスター


[支払い方法の選択に戻る](#)

支払い情報を入力してください


VISA



amex



Discover



カード番号

例) 1234567890123456(ハイフン無し)

有効期限

22 月

01 日

セキュリティコード

例) 123

確認

Copyright © NIPPON TSUSHI-KOHI CO., LTD. All rights reserved

健康マスター

[支払い方法の選択に戻る](#)

内容をご確認ください

お支払方法	Visa ****1111
お支払い合計	¥6,600

支払う

10ページ申し込み完了画面へ

CBT試験の申込手順⑤

コンビニ選択画面(例;セブンイレブン)

健康マスター・エキスパート

[支払い方法の選択に戻る](#)

支払い情報を入力してください

セブンイレブンお支払い

名前 ケンティ タロウ

電話番号 0312345678

確認

Copyright © NIPPON TSUSHINSHI CO. LTD. ALL rights reserved

健康マスター・エキスパート

[支払い方法の選択に戻る](#)

内容をご確認ください

お支払方法 セブンイレブン

お支払い合計 ¥9,900

お客様情報

名前 ケンティ タロウ

電話 0312345678

支払う

Copyright © NIPPON TSUSHINSHI CO. LTD. ALL rights reserved

コンビニ支払いの場合、コンビニ支払い方法の案内メールが決済代行会社ベリトランスより送信されます。

健康マスター・エキスパート

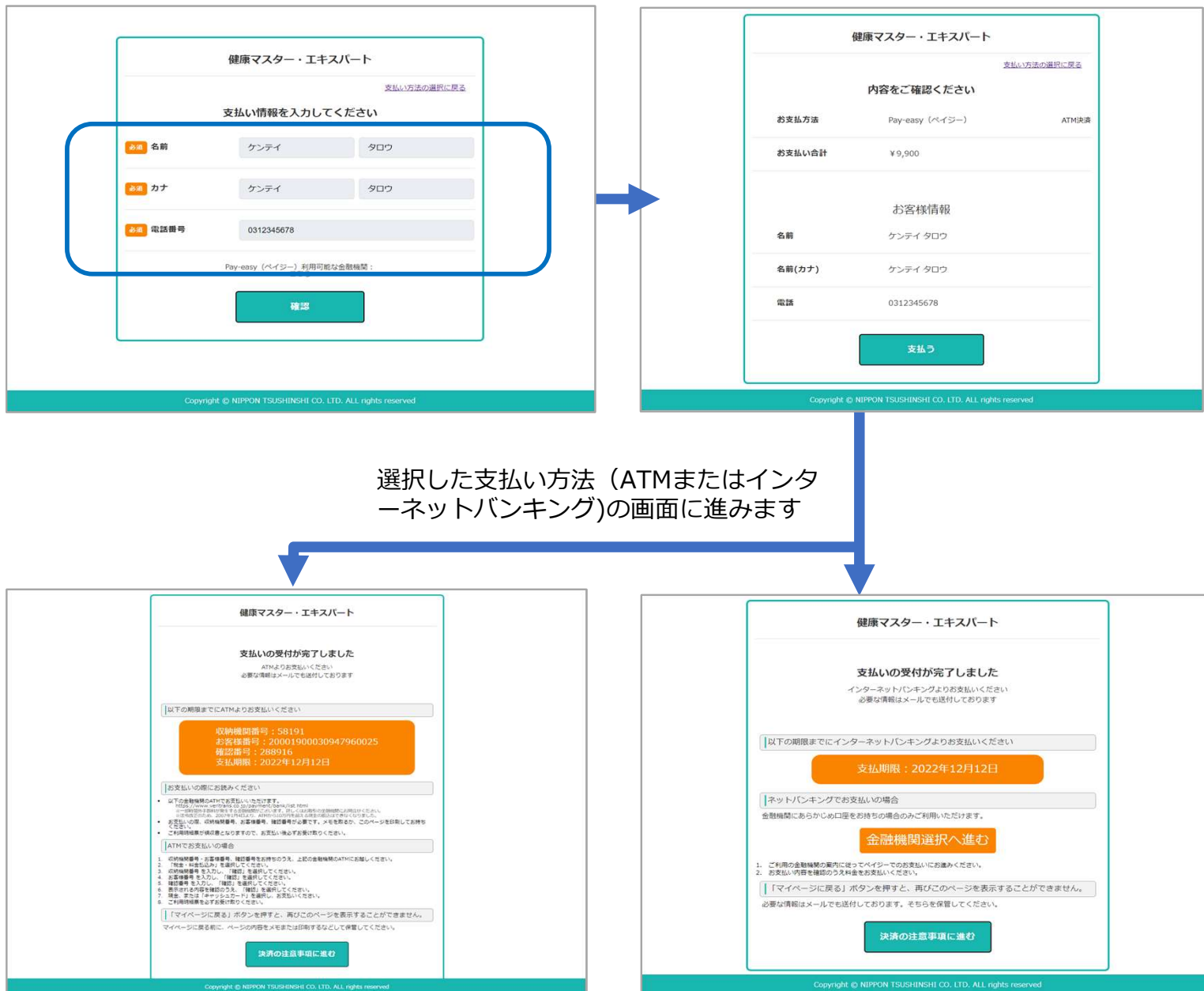
支払いが完了しました

[決済の注意事項に読む](#)

Copyright © NIPPON TSUSHINSHI CO. LTD. ALL rights reserved

10ページ申し込み完了画面へ

CBT試験の申込手順⑥ ページー選択画面



ATM支払いの場合、本人宛に決済ベンダーのベリトランスよりメールが送信されます。

ATMまたはインターネットバンキングにて
お支払いを完了してください



10ページ申し込み完了画面へ

CBT試験の申込手順⑦

申込み完了画面

健検 健康寿命は、のびる。

マイページ お問い合わせ ログアウト

試験申し込み結果

試験の申込みが完了しました。
予約確認画面より詳細の確認が可能です。
登録されたメールアドレスに
確認メールを送信させていただきます。
このボタンを押すと申込内容の確認ができます

申込内容の確認

確認メールはマイページの予約確認から再送できます
試験日は本人確認書(試験票)メールに記載されています。など
内容が不明な点、メールの内容を再確認ください。
通知や本人確認書が送られなかった場合には、受検をお断りします。

マイページへ戻る

Copyright © NIPPON TRADING CO., LTD. All rights reserved.

「申込内容
の確認」ボ
タンを押す

健検 健康寿命は、のびる。

マイページ お問い合わせ ログアウト

試験内容 詳細

氏名	姓 太郎
性別	健康マスター
試験会場	テストセンター0000
試験日	2023-09-08
試験開始時間	10:00:00

試験会場 詳細

会場名	テストセンター0000
会社名	東京支店
住所	〒100-0001 東京都千代田区千代田1-1-1
電話番号	03-1234-5678
FAX	03-1234-5679

(注) 試験は、ご本人が申し込んでください。試験会場予約は、ご本人が申し込んでください。
(予約確認) から予約確認情報をご確認ください。

地図

Copyright © NIPPON TRADING CO., LTD. All rights reserved.

申し込み完了時に、
協会より、申込み完了のメールと「受検確認書」が送信されます。



クレジットカードの場合、一括払いの
みとなります。

コンビニエンスストアの場合、申込日
を含め4日間以内に指定されたコンビニ
エンスストアの店頭にてお支払いくだ
さい。

ペイジーの場合、申込日を含め4日間
以内にATMまたはインターネットバン
キングにてお支払いください。

4日間を経過して入金がない場合には、
自動的にキャンセルとなりますので、
再度お申し込みください。

健検 健康寿命は、のびる。

マイページ お問い合わせ ログアウト

受検確認書のお知らせ

健検 健康寿命は、のびる。

健康マスター 太郎 太郎

2023年09月20日 11:15

健検 太郎 様

この度は日本健康促進システムにお申し込みいただきましてありがとうございます。
このメールは申込み完了の通知として
お申込みされた方に送付させていただきます。

※お申し込み内容 (必ずご確認ください)

※試験日：日本健康促進システム
※試験会場：株式会社ジェイ・ジェイ・エス(東京会場)
株式会社ジェイ・ジェイ・エス
100-0001 東京都千代田区千代田1-1-1
03-1234-5678
03-1234-5679
※試験日：2023-09-08
※試験開始時間：10:00

地図

日本健康促進システム(東京会場)の地図

〒100-0001 東京都千代田区千代田1-1-1
TEL: 03-1234-5678 FAX: 03-1234-5679
営業時間：平日 9:00~18:00 土・日・祝日 9:00~17:00
※お問い合わせ先：03-1234-5678

※注意事項

※受検当日に試験会場へお持ちいただくもの
・有効な身分証明書(運転免許証、マイナンバーカード、パスポート等) (持参しない場合は、受検できません)

2023年09月20日 11:15

日本健康促進システム(東京会場)の地図

※お問合せ先

【日本健康促進システム】
TEL: 03-1234-5678
営業時間：9:00~18:00
(土日祝日、年末年始(休館日))
Email: info@jsh.jp

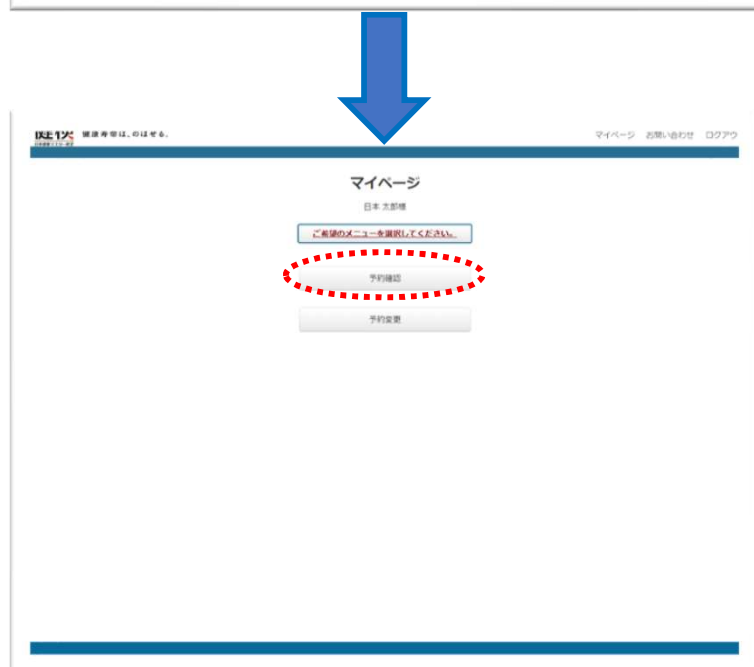
PART11 試験予約の確認



協会HPで会員システムにログイン

会員個人マイページ画面

「CBT申込み確認」ボタンをクリック



CBTマイページ画面

「予約確認」ボタンをクリック



予約確認画面

①会場をクリック → CBT試験内容と会場情報が確認できる画面が表示されるので内容を確認

②「確認書再送」ボタンをクリック → 登録メールアドレス宛に「受検確認書」が再送されます

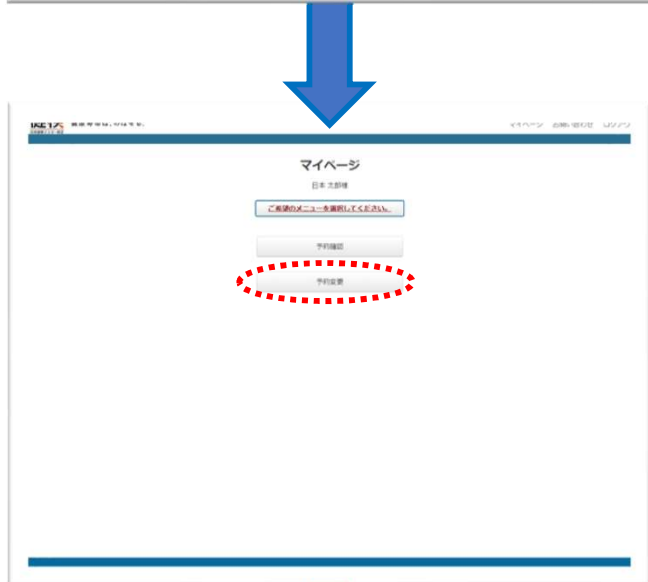
PART12 試験予約の変更



協会HPで会員システムにログイン

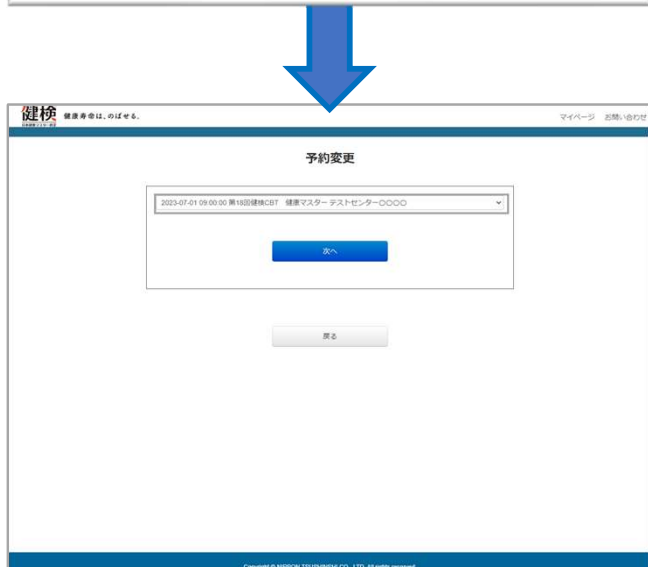
会員個人マイページ画面

「CBT申込確認」ボタンをクリック



CBTマイページ画面

「予約変更」ボタンをクリック



予約変更画面

- ①プルダウンメニューに「予約を変更したい会場名」が表記されているかを確認 →
- ②「次へ」ボタンを押す

試験会場の予約画面

都道府県の変更があれば、プルダウンメニューで選択し、変更がなければ「予約可能日検索」ボタンを押してください

試験会場の予約画面

表示されたカレンダーから受検変更を希望する日程をクリック

試験会場の予約画面

変更を希望する会場の試験開始時間をプルダウンメニューより選択し、「次へ」ボタンをクリック

予約変更内容確認画面

- ①変更した内容と日中連絡がとれる連絡先番号(番号を変更したい場合は、こちらで変更入力可能)を確認
- ②「予約変更確定」ボタンをクリック

PART13 合否即時発表の印刷と期間内同一コース再受検の申し込み



CBTテストセンターで試験終了画面の 「採点結果」ボタンをクリック



採点結果画面で「印刷」ボタンをクリック

受検者が会場で受付を行う際に、添付の受験同意書をお渡ししています。こちらに注意事項や当日のログイン情報が記載されています。退出時にこちらを返却いただきますので、これと引き換えに試験結果をお渡しすることとなります。

<受験同意書例>

JJSTC 受験規則同意書 ・ 受験情報

試験PC番号: No.1
受験時間: 50分

氏名: 橋本太郎
よみかた: ケンヂタロウ

生年月日: 1985年 (昭和60年) 01月01日

試験名: 橋考223
受験日時: 2023年04月11日 09:00 ~ 10:30
会場名: 株式会社ジェイ・エス・エー (東京会場)
結果発表日時: あり

[ログインID] 1243069

[パスワード] 7mben1LZ


以下の注意事項をよく読みかいた上で、**内容に同意し、決定した以上本試験の「開始」ボタンをクリックしてください。**

- ①試験開始ボタンをクリックした後は本試験の開始となります。開始後は試験時間内に解答する権利があります。開始時間、開始ボタン、開始ボタンをクリックした後は本試験の開始となります。開始後は試験時間内に解答する権利があります。開始時間、開始ボタン、開始ボタンをクリックした後は本試験の開始となります。開始後は試験時間内に解答する権利があります。
- ②試験開始ボタンをクリックした後は本試験の開始となります。開始後は試験時間内に解答する権利があります。開始時間、開始ボタン、開始ボタンをクリックした後は本試験の開始となります。開始後は試験時間内に解答する権利があります。
- ③試験開始ボタンをクリックした後は本試験の開始となります。開始後は試験時間内に解答する権利があります。開始時間、開始ボタン、開始ボタンをクリックした後は本試験の開始となります。開始後は試験時間内に解答する権利があります。
- ④試験開始ボタンをクリックした後は本試験の開始となります。開始後は試験時間内に解答する権利があります。開始時間、開始ボタン、開始ボタンをクリックした後は本試験の開始となります。開始後は試験時間内に解答する権利があります。
- ⑤試験開始ボタンをクリックした後は本試験の開始となります。開始後は試験時間内に解答する権利があります。開始時間、開始ボタン、開始ボタンをクリックした後は本試験の開始となります。開始後は試験時間内に解答する権利があります。
- ⑥試験開始ボタンをクリックした後は本試験の開始となります。開始後は試験時間内に解答する権利があります。開始時間、開始ボタン、開始ボタンをクリックした後は本試験の開始となります。開始後は試験時間内に解答する権利があります。
- ⑦試験開始ボタンをクリックした後は本試験の開始となります。開始後は試験時間内に解答する権利があります。開始時間、開始ボタン、開始ボタンをクリックした後は本試験の開始となります。開始後は試験時間内に解答する権利があります。
- ⑧試験開始ボタンをクリックした後は本試験の開始となります。開始後は試験時間内に解答する権利があります。開始時間、開始ボタン、開始ボタンをクリックした後は本試験の開始となります。開始後は試験時間内に解答する権利があります。
- ⑨試験開始ボタンをクリックした後は本試験の開始となります。開始後は試験時間内に解答する権利があります。開始時間、開始ボタン、開始ボタンをクリックした後は本試験の開始となります。開始後は試験時間内に解答する権利があります。
- ⑩試験開始ボタンをクリックした後は本試験の開始となります。開始後は試験時間内に解答する権利があります。開始時間、開始ボタン、開始ボタンをクリックした後は本試験の開始となります。開始後は試験時間内に解答する権利があります。

以上を同意し、決定した以上本試験の「開始」ボタンをクリックしてください。

Copyright © 2023 JJSTC. All rights reserved.

<試験結果印刷例>



健康寿命は、のばせる。

試験採点結果

受験者氏名：検証1
 メンバーID：KENKEN000
 日付：2023/05/03
 試験名：健康マスター・エキスパート
 試験結果：不合格
 0点 (満点60点 / 正解率0%)

カテゴリ	得点
1) 健康づくり全般	0 / 10
2) 食生活	0 / 10
3) 身体活動・運動	0 / 11
4) 睡眠と心・嗜好	0 / 10
5) 高齢者・女性の健康・政策の知識	0 / 9
6) がん・口腔・感染症予防	0 / 10

閉じる
印刷



翌日9時までマイページで可否結果

※結果通知は試験期間終了後10日を目処に
個人マイページにアップ

受検翌日9時まで合否結果が個人マイページにアップされたのちは、同一コース再受験申込が可能になります。

例)

7月5日に受検して不合格だった方

↓

7月6日に受検料を決済し再受験を申し込む

↓

7月7日以降ご希望の会場・日時で受検

<注意>

※本試験を欠席または不合格だった人だけが翌日から再受検申込可能です。受検申し込みは受検希望日の前日（土日祭日を除く）17時までお申し込みいただけます。（月曜日の受検を希望される場合は、金曜日の17時までにお申し込みいただく必要があります。）

※不合格または欠席となった試験と同じIDでログインいただき、同一コースの受検料をお支払いいただくことで試験期間内の再受験が可能になります。

※期間中2回以上の再受験も可能です。都度受検料のお支払いが必要になりますので、ご注意の上お申し込みいただくようお願いします。

※再受験の受検料は、基本的に初回と同じです。団体受検の場合は、団体/企業により対応が異なる場合がありますので、所属団体のご担当者まで確認をお願いします。

※健検CBTの出題は、同一カテゴリで同一難易度の試験問題をシャッフル出題するLOFT方式を採用しています。再受験をされる場合は、試験問題が異なりますのでご注意ください。

※コンビニ/ペイジー決済は受検希望日4日前までのお申し込みにご利用いただけます。3日前以降はクレジットカード決済のみとなりますのでご注意ください。

※再受験前の得点は再受験可否に影響しませんのでご注意ください。

PART14 結果通知

結果通知(PDF)は、個人マイページより確認いただけます。健検会員のID/PWでマイページにログインしてください。



①「受検履歴・結果」ボタンをクリック



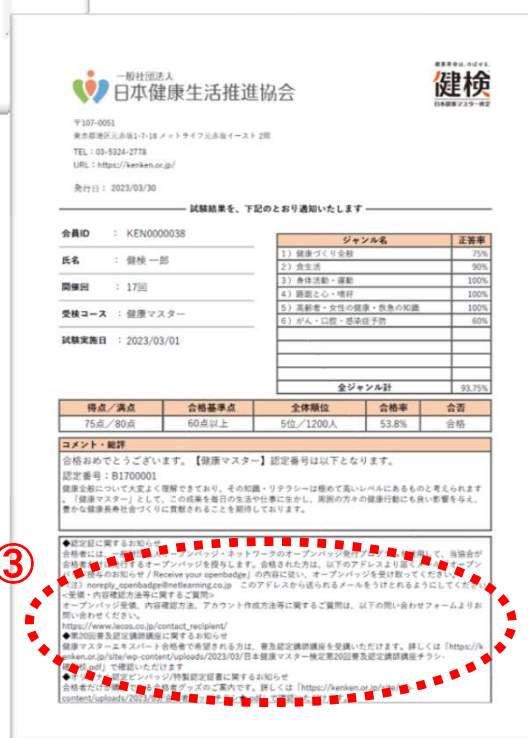
②「結果通知ダウンロード」ボタンをクリック

結果通知をダウンロード



※結果通知は「合格」「不合格」「欠席」にかかわらずダウンロードできます

※合格者は③の「お知らせ欄」を確認して「オープンバッジ授与のお知らせ」メールを受け取ってください。



結果通知をアップする日程は、各回試験スケジュールに記載していますので、確認してください

PART15 「オープンバッジ（デジタル合格認定証）」

第17回検定よりこれまで発行していた「カード型合格認定証」を廃止し、オープンバッジにて「デジタル合格認定証」を発行することになりました。

オープンバッジは、特定の個人専用メールアドレス（一意のメールアドレス）に対して発行できます。御社・御団体の受検者には、個人一意のメールアドレスでの登録の周知をお願いします。



知識・スキル・資格等のデジタル証明ツールとしてオープンバッジが大きく注目を集めています。欧米を中心に大学や資格認定団体、グローバルIT企業が多くオープンバッジを発行しており、世界では4300万個ものオープンバッジが発行され、[日本でもさまざまな団体からの発行](#)が始まっています。国際標準規格としてのオープンバッジは、DX時代にふさわしく、取得した資格や学習内容が見える化し、合格者、受講者がその資格、履歴を様々な活用しやすくなります。

紛失や再発行の手間がなく、オンラインやSNS上での公開、メールの署名への掲載など、利便性の高さが特徴です。また、偽造・改ざんが困難なブロックチェーン技術を使用していることから、学習・スキルの証明書として信頼性の高いものとなっています。

※健康マスター検定合格者向けに発行するオープンバッジは、[一般財団法人オープンバッジ・ネットワーク](#)が提供するプラットフォームを利用しています。

※一般財団法人オープンバッジ・ネットワークは、日本ならびにアジア地域において、誰もが安心して便利に利用できるようブロックチェーンを組み込んだオープンバッジの発行環境をクラウドサービスとして提供し、その普及と品質保証を行っています。

※2022年10月開催の第16回検定まで配布しておりましたカード型認定証は、2023年2月一杯をもって発行を終了しました。再発行はできませんので、「カード型認定証」に代わる証明書が必要な場合は、別途有償にてオープンバッジを申請、購入をお願いします。



<バッジサンプル>

オープンバッジ発行から受領完了までの流れ

各種ご案内メールが **OpenBadge <noreply_openbadge@netlearning.co.jp>** より届きます。受信拒否設定等しないようお願いいたします。

オープンバッジ発行

「〇〇〇〇」を合格/修了した方に、オープンバッジを発行します。

①メール1通目 受信

ご登録のメールアドレスに「**オープンバッジ授与のお知らせ**」というタイトルのメールが届きます。

初めてメールを受け取った人は、メール本文にある **受領手続きをはじめる** ボタンをクリックして、「②ウォレットアカウント作成」を行ってください。

②ウォレット アカウント作成

はじめてオープンバッジを受領する場合は、オープンバッジを保管する「**オープンバッジウォレット**」のアカウント登録が必要になります。

「オープンバッジウォレットアカウント」登録には、「**メールアドレス**」と「**氏名**」が必要です。登録完了すると、オープンバッジウォレットにログインできます。

※オープンバッジウォレットにご自身が使用されている複数のメールアドレスを追加できます。

③メール2通目 受信

①の後、通常、数時間～1日後に「**オープンバッジ発行完了のお知らせ**」というタイトルのメールが届きます。

オープンバッジウォレットにログインして、受領したオープンバッジをご確認ください。

オープンバッジ 受領完了

オープンバッジは、獲得した知識やスキルを証明する、国際技術標準規格のデジタル証明書です。

紙の証明書とは異なり、改ざんや偽造が不可能で信頼性が高く、バッジ画像に埋め込まれた「メタデータ」で内容を証明できます。オンラインで簡単に共有・送信でき、いつでもインターネット上で検証できます。

多くのバッジを集めて、ウォレット（電子上の財布）で管理しながら、ご自身の学習計画やキャリア設計にお役立てください。

【オープンバッジの詳細情報】

一般財団法人オープンバッジ・ネットワークHP <https://www.openbadge.or.jp/>

オープンバッジウォレットのご利用ガイドならびに受領方法等を説明した動画

https://www.netlearning.co.jp/guidance/ob_wallet/jp/help.html

【受領・内容確認方法等に関するご質問】

オープンバッジ受領、内容確認方法、アカウント作成方法等に関するご質問は、以下の問い合わせフォームよりお問い合わせください（提供元:株式会社LecoS）

https://www.lecos.co.jp/contact_recipient/

証明書の印刷・共有の方法

①オープンバッジのウォレットにログイン

The image shows the LecoS login process. On the left is the 'ログイン' (Login) page with a field for 'メールアドレスを入力' (Enter email address) and a 'ログイン状態を保持する' (Keep login state) checkbox. On the right is the 'パスワード入力' (Password input) page with a field for 'パスワードを入力してください。' (Enter password) and a 'パスワードを忘れた方はこちら' (Click here if you forgot your password) link. Both pages have a 'ログイン' (Login) button.



②バッジをクリックして、「印刷」または「共有」のいずれかを選択

The image shows a screenshot of the LecoS '健康マスター' (Health Master) badge details page. The page includes a '説明' (Description) section, a '取得条件' (Acquisition Conditions) section, a '知識・スキル' (Knowledge & Skills) section, and an 'エビデンス' (Evidence) section. The 'エビデンス' section shows the user's name (健城 太郎), acquisition date (Oct-22), and certification number (B1699999). The page also features '印刷' (Print) and '共有' (Share) buttons.

※印刷される場合はパソコンからログインしてください。（スマートフォンでは「印刷」ボタンが表示されません）

③印刷する場合、「印刷」をクリックして、表示される画面左上で「証明」または「内容詳細」のいずれかを選択

<証明>

<内容詳細>



④共有する場合、「共有」をクリックしてポップアップダイアログでURLをコピー



*就職活動の場でも活用可能







[トップページ](#) / [健康マスター・エキスパート](#)

健康マスター・エキスパート 第17回検定 2023

編集



発行者
健康
 一般社団法人日本健康生活推進協会（健康マスター検定協会）

作成日
 2022/12/03

有効期限
 4年

説明

日本健康マスター検定は、日本医師会監修協力文部科学省他32団体・自治体が後援するコミュニティケアに関するヘルスリテラシー（＝健康リテラシー）の習得度をはかる日本で唯一の民間検定です。「健康マスター・エキスパート」コースは、「健康マスター」の上位者としてより高いセルフケア知識を習得し、社内の部下・管理対象者や顧客、地域の生活者などに対し、健康づくりや生活習慣改善のアドバイスをを行うための、正しい体系的な健康知識・ノウハウを習得し、健康推進リーダーとして活躍できる一定レベルのヘルスリテラシーを身につけるコースです。

取得条件

健康マスター検定協会（<https://kenken.or.jp/>）が認証するコミュニティケアに関するヘルスリテラシーの習得度をはかる資格です。健康マスター検定の「健康マスター・エキスパート」コースを受検し75%以上正答された方は、「健康マスター・エキスパート」の資格を取得できます。有効期限は4年間です。「健康マスター・エキスパート」は、コミュニティケアやラインケア全般をよく理解できており、その知識・リテラシーは高いレベルと考えられます。「健康マスター・エキスパート」として、この成果を毎日の生活や仕事に生かし、職場や地域など集団の健康行動を支援・リードし、豊かな健康長寿社会づくりに貢献されることを期待しております。

知識・スキル

コミュニティケアやラインケア全般に関する体系的な健康知識

社内や地域で健康推進リーダーとして活躍できる高いレベルの「健康マスター」上位者としてのより高いセルフケア知識

エビデンス

健康マスター・エキスパート

認定番号

個人情報保護

Copyright © 2005 - 2023 NetLearning, Inc. All Rights Reserved.

※参考資料1 公式テキスト購入

初回利用時に、受検者各自 個人情報登録いただき、永続的に利用するIDを取得していただきます。



<https://kenken.or.jp/login>

ログインメニュー

会員登録がお済みでない方メニュー

<https://kenken.or.jp/user/register>

登録完了時に画面上とメールで、システムで自動発番したIDとパスワードを連絡します。



健検会員のID/PWでログインしていると①がマイページと表記されています。確認してください。

②グローバルメニュー「受験生の皆様へ」

公式テキスト

公式テキストページを開き③「購入ページへ進む」ボタンを押してください

目次 [表示する]

公式テキスト

あなたの“健康リテラシー”、大丈夫？ 検定対策にはこの1冊！



日本健康マスター検定 公式テキスト 増補改訂第2版2刷

本サイト販売価格：税別2,900円（税込 3,190円） 送料諸費用込
2021年11月20日 第2刷発行 A5 判 並製 272 ページ

編集/発行 日本健康生活推進協会 監修 日本健康マスター検定総合監修委員会 監修協力 日本医師会 発売元 NHK出版

第15回試験以降は本テキストに準拠した問題となります。ご注意ください。

増補改訂第2版も引き続き第15回試験以降にご利用いただけます。
増補改訂版には「最新データへの更新等掲載内容の一部に訂正がございます」ので、購入にかかわる注意事項を御確認の上ご利用ください。

③

購入ページへ進む >

健康や医療に関する正しい情報を見極め、活用できる能力「健康リテラシー」を高める「日本健康マスター検定」公式テキスト増補改訂第2版2刷。これまでのテキスト内容に、エキスパート領域を大幅に拡充、再編集しました。検定対策のみならず、「健康リテラシー」の手引きや読み物としてもご利用いただけます。「日本健康マスター検定」第15回試験に対応しております。

お求めは、上記の購入ページまたは主要書店で！

注文する数量をプルダウンメニューで選択

④「申込をする」ボタンを押す



決済ページへ進む

※参考資料2 公式教材購入

初回利用時に、受検者各自 個人情報を登録いただき、永続的に利用するIDを取得していただきます。



<https://kenken.or.jp/login>

ログインメニュー

会員登録がお済みでない方メニュー

<https://kenken.or.jp/user/register>

登録完了時に画面上とシステムで自動発番したメール（inquiry@kenken.or.jp）で、IDとパスワードを連絡します。上記発信元からのメールを受け取れるようにしてください。



健検会員のID/PWでログインしていると①がマイページと表記されています。確認してください。

②グローバルメニュー「受験生の皆様へ」

公式教材

公式教材ページを開き

③「購入ページへ進む」ボタンを押してください

注文する数量をプルダウンメニューで選択

④「申込をする」ボタンを押す



決済ページへ進む